MiLinK

Mi Tune05

取扱説明書

安全上のご注意

人への危害、安全上の損害を防止するため、必ずお守りいただくことを説明しています。

⚠ 危険 「取り扱い を誤った場合、死亡または重傷を負う可能性が大きい内容」です。

⚠ 警告 「取り扱い を誤った場合、死亡または重傷を負う可能性がある内容」です。

⚠ 注意 「取り扱い を誤った場合、軽症を負うことや物的損害が発生する可能性がある内容」です。

お守りいただく内容を下記の絵表示で説明しています。

⃠ してはいけない内容です。

❗ 実行しなければならない内容です。

⚠ 危険

❗ 本機充電には付属の充電用ケーブルを使用してください。
指定品以外の使用は発熱、発火、破裂や電池の液漏れなどの原因になります。

⃠ 水に濡らさないでください。
発火、感電、破裂、火災、けがなどの原因になります。

⃠ 直射日光、高温、炎天下の車内などで使用、保管、放置しないでください。
性能低下、発火、破裂、火災、けがなどの原因になります。

⃠ 電池の液が漏れた時は、素手で触らないでください。液が目に入ったときは、目をこすらずきれいな水で洗った後、医師の診察を受けてください。

⚠ 警告

⃠ 分解・改造をしないでください。感電・故障・火災の原因になります。

⃠ 強い衝撃を与えたり、投げつけたりしないでください。
感電、故障、けがの原因になります。

⃠ 濡れた手でUSBケーブルに触れないでください。感電の原因となります。

⃠ 本機を病院内や医療機器の近くで使用しないでください。
電波が心臓ペースメーカーや医療機器に影響を与え公的ガ影響する。
誤作動の原因となりますのでこれらの医療機器をご使用の方に近づけないでください。

⃠ 航空機内では使用しないでください。
電波が運航安全に支障をおこし、事故の原因となります。

⃠ 乗り物の運転中に本機を操作しないでください。事故の原因になります。

⃠ 音量を外部の音が聞こえないほど大きくしないでください。
大きな音量で長時間使用すると、聴力が損なわれる場合があります。
また、周囲にもご迷惑がかかる場合があります。

⚠ 注意

❗ 本機が触れる箇所の肌に不快感を感じたときは、使用を中止してください。
そのまま使用を続けた場合、皮膚の炎症、かぶれなどの原因になります。

❗ 使用して気分が悪くなった場合は使用を中止してください。
事故や体調不良の原因になります。

⃠ 磁気の影響を受けやすい物に近づけないでください。
キャッシュカードや定期券などが正しく機能しなくなる可能性があります。

製品構成

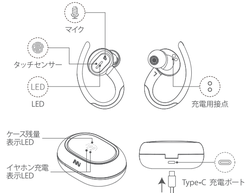

付属品

・取扱説明書（保証書）・USB-C 充電ケーブル　・イヤーピース(S/M/L)

装着方法

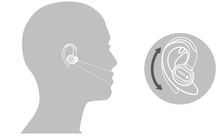

マイク部分を口元に向けて、イヤホンを耳にしっかりと装着してください。

取出方法

収納ケースの手前から、イヤホンのヘッド部分を外側に軽く押しながら持ち上げてください。

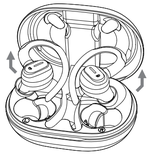

左右のイヤホンを収納ケースに戻すと、イヤホンの充電が開始されます。

※イヤホンが充電されない場合は、付属のUSBケーブルを使って収納ケースを充電してください。

通常ペアリング方法

両耳使用時（ステレオモード）

左右イヤホンを収納ケースから取り出すと、自動で電源がオンになり、イヤホン同士がリンクされます。デバイス側の設定画面から「Mi Tune05」を選択し、接続を行ってください。
ペアリングモード中は、片側のイヤホンの赤青LEDが交互に点滅し、もう片方は青LEDが点滅します。

片耳使用時（モノラルモード）

いずれかの片側イヤホンを収納ケースから取り出すと、赤青LEDが交互に点滅するペアリングモードに入ります。
デバイス側で「Mi Tune05」を選択し、ペアリング設定を行ってください。

イヤホンの初期化(強制ペアリング)

※両耳使用時（ステレオモード）にならない場合にお試しください。

①お使いのデバイスから、以前のペアリング設定を解除してください。

②左右イヤホンの電源がオンの状態で、タッチセンサーを両方とも素早く5回タッチします。

③左右イヤホンを一度ケースにしまい、取り出します。

④通常のペアリング方法に従ってデバイスと接続してください。

一度の操作で強制ペアリングができなかった場合は、上記の手順で再度設定を行ってください。

イヤホン操作

電源オン

収納ケースから取り出すか、タッチセンサーを6秒間長押しで電源オン。

電源オフ

イヤホンを収納ケースに戻すか、タッチセンサーを6秒間長押しで電源オフ。

再生／一時停止

音楽再生中にタッチセンサーを2回タッチで再生／一時停止。

イヤホン操作

曲送り／曲戻し

・曲送り：右イヤホンのタッチセンサーを2秒間長押し。
・曲戻し：左イヤホンのタッチセンサーを2秒間長押し。

音量調整

・音量を上げる：右イヤホンのタッチセンサーを1回タッチ。
・音量を下げる：左イヤホンのタッチセンサーを1回タッチ。

音声アシスタントの起動

イヤホンのタッチセンサーを素早く3回タッチすると、
Siriなどの音声アシスタントが起動。

着信応答／通話終了

・着信時にタッチセンサーを1回タッチで応答。
・通話中にタッチセンサーを2秒間長押しで通話終了。

着信拒否

・着信時にタッチセンサーを2秒間長押しで着信拒否。

収納ケースの充電

収納ケースは、付属のUSBケーブルを使用して充電してください。
充電中はケースの残量表示LEDが点滅し、満充電になるとLEDが点灯します。
電池残量はデジタル数字のパーセンテージで表示されます。

イヤホンの充電

イヤホンを収納ケースに戻すと、充電が開始されます。
充電中はイヤホンの赤LEDが点灯し、満充電になると青LEDが点灯し、その後消灯します。

製品仕様

商品名	Mi Tune05
型式	MDD68
バージョン	V5.4
対応プロファイル	HFP／HSP／A2DP／AVRCP
対応コーデック	SBC
再生周波数	20Hz～20KHz
通信距離	10m
連続音楽再生時間	約6時間
充電時間	約1.5時間
待受時間	約80時間
防水等級	IPX5
バッテリー容量（イヤホン）	3.7V　40mAh
バッテリー容量（収納ケース）	3.7V　400mAh
バッテリーの入力	5V ⎓ 400mA
バッテリー種類	li-ion

使用上の注意事項

1.本機を使用する前に、本マニュアルをよくお読みいただき、大切に保管してください。
2.初めて使用する際は、本機を完全に充電してからご利用ください。
3.本機を2週間以上使用しない場合は、定期的に充電を行ってください。
4.収納ケースの充電には、付属のUSBケーブルを使用し、5V 1A規格の充電器で充電してください。
5.デバイスの設定画面で本機が見つからない場合は、本機がペアリングモードになっているか確認してください。ペアリングモードのまま接続されない場合は、デバイス側のペアリング設定をやり直すか、本機の再起動をお試しください。

使用上の禁止事項

1.損傷や危険を防ぐため、本製品を分解・改造しないでください。
2.本製品を極端な温度環境（0℃以下または45℃以上）で保管しないでください。
3.予期せぬ動作不良や感電のリスクを避けるため、雷雨時には本製品を使用しないでください。
4.本製品の清掃には、化学薬品や強力な洗剤を使用しないでください。
5.本製品は乾燥した状態で保管してください。

ワイヤレス通信に関する注意

◆ 本機器の使用によって生じた損害については、法令に基づき賠償責任が認められる場合を除き、当社は一切責任を負いかねます。
あらかじめご了承ください。

◆ 本機器はすべてのデバイスとの接続動作を保証するものではありません。
当社では、お客様の接続機器に関する通信エラーや不具合について一切の責任を負いかねます。ご了承ください。

◆ 本製品は電波法の技術基準に適合しており、無線局の免許は不要です。
ただし、以下の行為を行うと法律により罰せられることがあります。
● 分解および改造

◆ 通信距離は約10メートルです。ただし、間に人や障害物がある場合や、近くに干渉機器がある場合など、周囲の通信環境によっては通信距離が短くなることがあります。上記の距離を保証するものではありません。

廃棄する場合（リサイクルのお願い）

本製品にはリチウムイオン電池を使用しています。リチウムイオン電池はリサイクル可能な貴重な資源です。
そのため、本製品に使用されているリチウムイオン電池は、一般のごみとして廃棄することはできません。
ご使用済みの電池は、最寄りのリサイクル協力店にお持ち込みください。

リサイクル協力店がわからない場合は、一般社団法人JBRCのホームページで協力店を検索できます。
ホームページ ： https://www.jbrc.com

Li-ion00

保証書

保証期間
保証期間はお買い上げ日より1年間です。
保証内容
保証期間内に正常な使用状態で故障が生じた場合、無償修理を行います。
その際、保証書や ご購入を証明できる書類（レシートなど）を本製品と一緒にお買い上げの販売店にご提出ください。

以下の場合は、保証期間内であっても原則として有償修理となります。
1.お客様による改造や修理が原因で生じた故障や損傷。
2.水の浸入、落下など、お取扱い上の不注意による故障や損傷。
3.天変地異や公害など、外的要因による故障や損傷。
4.お客様の嗜好による不具合（お客様の好みによる不具合判断）。
5.対象商品を直接送付する場合の送料等は、お客様のご負担となります。

お客様からご記入いただいた個人情報（保証書控）は、無料修理対応やその後の改善活動などのために使用させていただく場合がありますので、ご了承ください。

販売元：MILINK株式会社

商品名	Mi Tune05	
シリアルNo		
ご購入日	年　月　日	
お客様	お名前	
	ご住所　〒	
	電話番号	
販売店	販売店名・住所	
	電話番号	

接着材　可　RoHS

R 220-JP9257

取扱説明書ダウンロードはこちら

Tune05.pdf

販売元：MILINK株式会社
ＵＲＬ：https://milink.co.jp/
問合せ：info@milink.co.jp