QY8

QCY
BLUETOOTH V4.1

この度は本製品をお買い上げいただき、誠にありがとうございます。製品のご使用前に、この取扱説明書をお読みいただき、正しくご使用ください。お読みになった後は大切に保管してください。

ワイヤレスBluetoothイヤホン
ユーザーマニュアル

安全上のご注意

人への危害、安全上の損害を防止するため、必ずお守りいただくことを説明しています。

⚠ 危険	「取り扱いを誤った場合、死亡または重傷を負う可能性が大きい内容」です。
⚠ 警告	「取り扱いを誤った場合、死亡または重傷を負う可能性がある内容」です。
⚠ 注意	「取り扱いを誤った場合、軽症を負うことや物的損害が発生する可能性がある内容」です。

お守りいただく内容を下記の絵表示で説明しています。

⊘	してはいけない内容です。
❗	実行しなけらばならない内容です。

⚠危険

❗ 本機には、付属の充電用 USB ケーブルを使用して充電してください。
電池の液漏れや、加熱、破裂、火災などの原因になります。

⊘ 水にぬらさない。
感電・破裂・発火の恐れがあります。

⊘ 直射日光・高温多湿・炎天下の車内などので、使用・放置などはしない。
性能低下、破裂、電池の液漏れ、発熱の恐れがあります。

⚠警告

⊘ 電池の液が漏れた時は、素手で触らないでください、
液が目に入ったときは、目をこすらず水道水などのきれいな水で洗った後、医師の診察を受けてください。
液が身体や衣服についたときは皮膚の炎症の原因にもなりますので水道水などのきれいな水で洗い流し、医師に相談ください。

❗ 異常があった場合は、USB 電源ケーブルを抜く。
内部に水や異物が入った。
煙が出たり、異常な音・においがする。
音声が出ない。
本体・USB ケーブルなどの破損。
このまま使用されると感電・火災の原因になります。
使用をやめてください。

⊘ 分解・改造をしない。（分解禁止）
感電・故障や火災の原因になります。

⊘ 強い衝撃を与えない。
感電・故障や火災の原因になります。

⊘ 濡れた手で触らない。
感電・故障や火災の原因になります。

⚠警告

⊘ 本製品を病院内や医療機器の近くで使用しない。
電波が、心臓ペースメーカーや、医療電器機器に影響を与える恐れがあります。誤作動の原因となりますので使用しないでください。

⊘ 自動ドア、火災報知器などの自動機器の近くでは使用しない。
電波が機器に影響を及ぼすことがあり、誤動作による事故・故障の原因になります。

⊘ 航空機内では使用しない。
電波が運航の安全に支障をおこし、事故の原因となります。

⊘ 乗り物の運転中は使用しないでください。
事故の原因になります。

⊘ 本機の音量は、外部の音が聞こえない程大きくしない。
大きな音量で長時間使用すると、聴力が損なわれる場合があります。また、周囲にもご迷惑がかかる場合があります。安全を確かめながらご使用ください。

⚠注意

❗ 本機が触れる箇所の肌に不快感を覚えたときは、使用を中止してください。
そのまま使用を続けた場合、炎症・かぶれ等の原因になります。

❗ 使用中に気分が悪くなったら。
使用をやめ、本機を耳からはずしてください。

⊘ 磁気の影響を受けやすい物に近づけない。
キャッシュカードや定期券などが正しく機能しなくなることがあります。

各部の名称

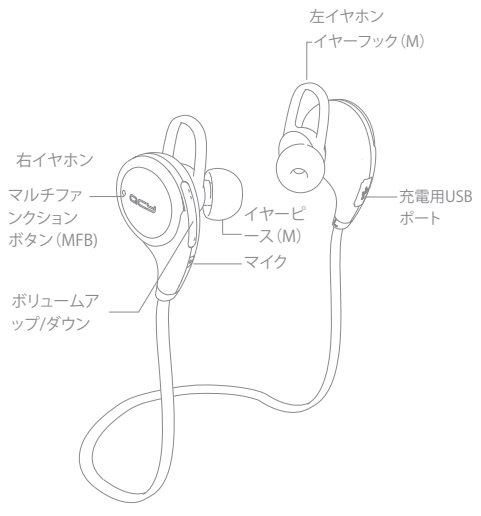

ヘッドセットの装着

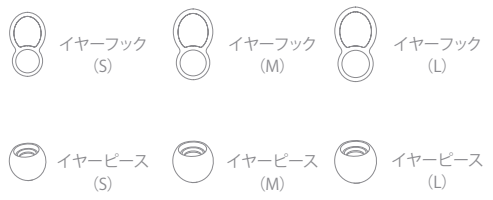

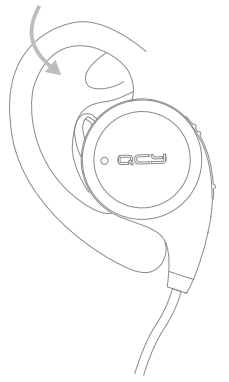

耳に合わせて装着感の良いイヤーピースをお選びください。イヤーピース(M)は75%の人にフィットしますので、イヤーピース(M)からお試しください。

ペアリング(初期登録)の方法

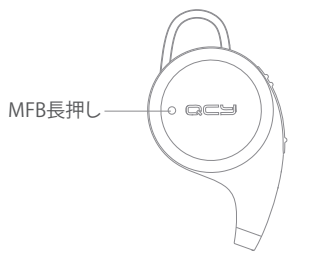

MFBを長押しし、ペアリングモードにします。
(赤、青のLEDが交互に点滅します。)
購入後、初めてお使いになる場合は電源をオンにするだけでペアリングモードになります。通常時は、赤、青のLEDが交互に点滅するまで長押ししてください。

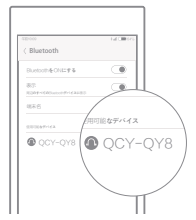

お手持ちの携帯電話のBluetoothをオンにして、デバイスを検索(サーチ)します。QCY-QY8が表示されたら、選択してペアリングします。

充電について

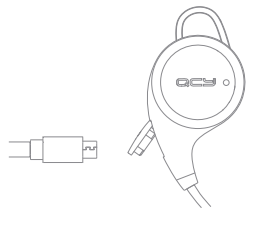

バッテリー残量が少なくなった場合は、赤のLEDが点滅し、音声案内でお知らせします。(充電中は赤のLEDが点灯し、満充電時は青のLEDが点灯します。)

ケーブル留め用バックルの使い方

1.

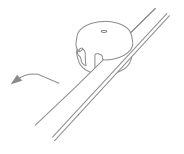

充電用ケーブルを平行にしてケーブル留め用のバックルに差し込んで方向を回転させます。

2.

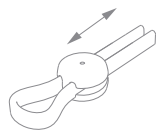

ケーブル留め用のバックルをフィットする位置にスライドさせます。

アクセサリーリスト

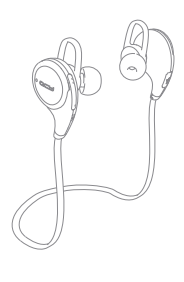

Bluetoothヘッドセット本体(1個)

ケーブル結束用バックル(1個)

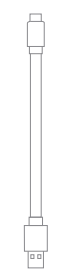

USBケーブル(1本)

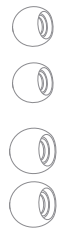

イヤーピース(S,M,L 3組)
(Mは本体に装着済み)

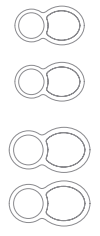

イヤーフック(S,M,L 3組)
(Mは本体に装着済み)

一般的な機能

機能:操作や指示
電源オン:電源オフの状態でMFBを約3秒押す(青のLEDがゆっくり点滅し、power onと音声案内も聞こえます。)
ペアリングモード:電源オフの状態でMFBを赤、青のLEDが交互に点滅するまで長押しします(pairingと音声案内も聞こえます)
ペアリング:携帯電話やBluetooth搭載機器とペアリングする(詳細は下記のペアリングの手順をご参照ください。)
プレイ/ポーズ: MFBを押してプレイやポーズができる。
ボリュームアップ:音量+を短く押す
ボリュームダウン:音量ーを短く押す
曲戻し:音量ーを約1秒押す
曲送り:音量+を約1秒押す
電源オフ:電源オンまたはスタンバイの状態でMFBを約3秒押す
(赤のLEDが約2秒の間隔で消灯し、power offと音声案内も聞こえます)
バッテリー残量不足:赤のLEDが点滅する
電話に出る:着信時にMFBを1回押す
電話を切る:通話中にMFBを1回押す
音声切替:通話中にMFBを約2秒押す
着信拒否:着信時にMFBを2回連続して押す
マルチポイント:
ペアリングのガイドに従い、本製品を1台目(デバイス1)とペアリングし、接続します。接続が完了したら、デバイス側のBluetooth機能 を切ります。;再びMFBを赤、青のLEDが交互に点滅するまで約5秒長押しし、ペアリングモードにします。2台目(デバイス2)のBluetoothをオンにし、デバイスを検索(サーチ)します。QCY-QY8が表示されたら、選択して接続します;接続が完了したら、デバイス1のBluetoothデバイスリストからQCY-QY8を選択することでマルチポイント接続が完了します。　着信があった場合はMFBを押して電話に出ます。通話中にデバイス2にも着信した場合は、MFBを押すことでデバイス1の通話は保留となり、デバイス2と通話が始まり、MFBを2回連続して押すことで通話中のデバイスから保留されていたデバイスとの通話に切り替えることができます。
リダイヤル:スタンバイの状態や音楽再生中にMFBを2回連続して押す。
ミュート:通話中にMFBを2回連続して押す
リセット:充電中にMFBを約3秒押す(LEDランプでお知らせします。)
音声案内解除:ペアリングモードで、音量ーを約3秒押すと、赤のLEDが3回点滅します。
音声案内:ペアリングモードで、音量+を約3秒押すと、青のLEDが3回点滅します。

パソコンとのペアリングと使用

パソコンにインストールされているかOSに搭載されているBluetoothソフトウェア(IVTソフトウェアなど)を起動し、「デバイスの検索」を選択します。
検索後、本製品のデバイス名がBluetoothデバイスリストに表示されます。本製品を選択し、「この端末をペアに設定する」右クリックで選択します。再度本製品を選択し、「オーディオに接続する」を右クリックで選択します。
ここまで本製品とパソコンとの接続が完了しているので、パソコンのメディアプレーヤーでの音楽、映画やゲームなどが楽しめます。

携帯電話やその他のBluetooth機器とのペアリング

本製品をお手持ちの携帯電話やパソコンで使用するためには、お手持ちの機器とペアリング(登録)する必要があります。一度ペアリング(登録)すると、お手持ちの機器に本製品の登録情報が残りますので、携帯電話の場合は、通信距離内で自動的に接続します;パソコンの場合は、「オーディオに接続する」を選択することで接続完了です。
携帯電話とのペアリングと使用

- お手持ちの携帯電話のBluetoothをオンにし、デバイスを検索(サーチ)します。(詳細はお手持ちの携帯電話の取扱説明書 をご参照ください)
- MFBを赤、青のLEDが交互に点滅するまで長押しし、ペアリングモードにします。(pairingと音声案内が聞こえます。)
- 携帯電話のBluetoothデバイスリストから本製品のQCY-QY8を選択します。
- パスキーの入力を促す画面が表示された場合は、「0000」(ゼロ4つ)と入力して、本製品を携帯電話とペアリングし、接続します。
- ペアリングの確認の画面が表示されたら、OK(YES)を押してください。本製品と携帯電話との接続が完了です。

基本仕様

Bluetooth規格:V4.1
対応プロファイル:HFP1.6, HSP1.2, AVRCP1.4, A2DP1.2
対応コーデック:aptX
通信距離:10m(最大半径距離、障害物なし)
遮音性:CVCノイズキャンセル
スタンバイ時間:約175時間
音楽再生時間:約5-7時間
充電時間:約2時間
サイズ(L×W×H):40×24×32mm
質量:16.4g
電池種類:ポリマーリチウムバッテリー
電池容量:80mAh
電池の入力:5V ⎓ 80mAh

Bluetooth に関する注意

本製品は、2.4GHzの周波数帯域の電波を使用しています。この周波数の電波は、電子レンジなどの産業・化学・医療機器などに使用されています。以下のような場所で使用する場合、送受信ができないことがあります。
◆2.4GHzを利用する無線 LAN、また電子レンジなどの機器の磁場、静電気、電波障害が発生するところ。(環境により電波が届かなくなる場合があります。)
◆ラジオから離して使用してください。(ノイズが出る場合があります。)
◆テレビにノイズが出た場合、本機(および本機対応製品)がテレビ、ビデオ、BS チューナー、CS チューナー、DCD レコーダーなどのアンテナ入力端子に影響を及ぼしている可能性があります。

⚠ 注意

◆この機器の使用によって発生した損害につきましては、法令上賠償責任が認められる場合を除き、当社は一切の責任を負いかねます。あらかじめご了承ください。
◆この機器はすべての Bluetooth 機器との接続動作を保証するものではありません。弊社では、お客様の接続機器に関する通信エラーや不具合についての一切の責任を負いかねます。ご了承お願いいたします。

機器認証

◆本製品は、電波法技術基準に適合しておりますので、無線局の免許は不要です。ただし、以下の行為を行うと法律で罰せられることがあります。
● 分解/改造すること

使用可能距離

◆見通し距離は約10mです。間に障害物や近くに干渉器機がある場合や、人が間に入った場合周囲の環境などにより短くなります。上記の距離を保証するものではありません。

廃棄する場合(リサイクルのお願い)

本製品には、リチウムイオン電池を使用しています。 リチウムイオン電池はリサイクル可能な貴重な資源です。本製品にはリチュームイオン電池が使用されているため一般のごみとして廃棄することができません。 ご使用済の電池につきましては、最寄りのリサイクル協力店へお持ち込みください。
リサイクル協力店がわからない場合は、一般社団法人 JBRC のホームページを参照ください。協力店の検索が可能です。
ホームページ https://www.jbrc.com

Li-ion00

製造先:東莞市和楽電子有限会社
住所:〒532000 広東省東莞市道滘鎮大嶺丫工業団地
(粤晖路大嶺丫5番QCY生態園)

販売元:MIRISE株式会社
住　　所:〒170-6045
東京都豊島区東池袋3-1-1 サンシャイン60　45F
問合せ:info@mirise-inc.jp (24時間対応)

FCC ID:RDRQY8

CE RoHS 合格

保 証 書

保証期間
保証期間はお買い上げ日より1年間です。

保証内容
保証期間内に正常な使用状態で故障が生じた場合は、無償修理となりますので、保証書やご購入が確認できる証明書(レシートなど)を本製品に添えて、お買い上げの販売店までご連絡ください。

製品型番	
シリアルNo	
ご購入日	年　月　日
お客様	お名前
	ご住所　〒 電話番号
販売店	販売店名・住所 電話番号

以下の場合は保証期間内でも原則有償とさせていただきます。
1. お客様ご自身による改造や修理による生じた故障や損傷の場合
2. 水の浸入、落下などお取扱上の不注意による生じた故障や損傷の場合
3. 天変地異、公害などの外的要因による生じた故障や損傷の場合
4. 嗜好性(お客様の好みにより不具合と判断) によるもの
5. 対象商品を直接送付する場合の送料等は、お客様のご負担となります。

お客様にご記入いただきました個人情報(保証書控)は、無料修理対応、その後の改善活動等の為に利用させていただく場合がございますのでご了承ください。

製造先:東莞市和楽電子有限会社
販売元:MIRISE株式会社